Nếu thảm họa xảy ra

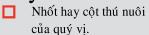
Hãy bình tĩnh và kiên nhẫn.

- Thực hiện Kế Hoạch Khẩn Cấp của mình.
- Xem có thương tích gì không. Sơ cứu trước và goi số 911 chỉ trong trường hợp đe doa tánh mang.
- Làm theo lời khuyên của viên chức khẩn cấp địa phương.
- Nghe rađiô hay xem truyền hình để biết tin tức và chỉ dẫn.
- Di tản nếu được yêu cầu. Mặc đồ bảo hộ và mang giày chắc.

Xem coi nhà quý vi có bi hư hai gì không.

- Dùng đèn pha. Không đốt que diệm hay đèn cầy.
- Không bật công tắc điện cho đến khi quý vi thấy không có hư hỏng.
- Tắt những đồ dùng bị hư khác.
- Kiểm tra xem có hỏa hoạn, nguy cơ hỏa hoạn và những nguy hiểm trong nhà khác không. Ngửi xem khí đốt có rò rỉ không, bắt đầu tại lò nước nóng. Nếu quý vị ngửi, nghe thấy, hay nhìn thấy khí đốt, hay nghi ngờ có rò rỉ khí đốt, tắt van khí chánh ngay, mở cửa sổ, và yêu cầu mọi người nhanh chóng
- Lau sạch ngay thuốc men, chất tẩy, dầu hỏa và các chất lỏng dễ cháy khác bị đổ.

Hãy nhớ...



- Gọi cho người liên lạc gia đình. Không dùng lai điện thoai trừ khi đó là trường hợp khẩn cấp đe dọa đến tánh mang.
- Kiểm tra xem có còn người hàng xóm, đặc biệt là những người sống một mình, hay lão niên hoặc người tàn tât không.
- ☐ Tránh xa đường dây điện bị rớt.

Hồng Thập Tư Mỹ của Đại Đia Los Angeles và Ban Dịch Vu Nhân Sư Quân Los Angeles yêu cầu mọi người và gia đình sẵn sàng cho tất cả các trường hợp khẩn cấp. Khi sẵn sàng cho trường hợp khẩn cấp thì có thể cứu nguy và chúng tôi khuyến khích moi người thực hiện càng nhiều bước trong sổ tay này càng tốt nhằm tao an toàn cho riêng mình.

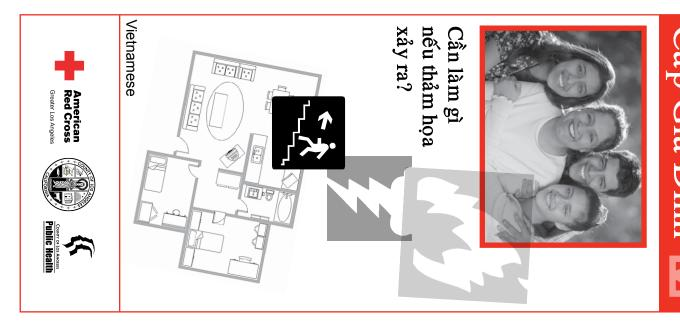






Viếng thăm www.redcrossLA.org www.labt.org hoặc www.lapublichealth.org để biết thêm cách chuẩn bị sẵn sàng cho trường hợp khẩn cấp.

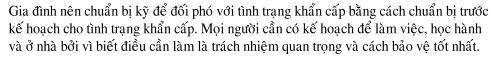
This publication was supported by Grant/Cooperative Agreement Number U90/CCU917012-06 from CDC. Its contents are solely the responsibility of the authors and do no necessarily represent the official views of CDC.



Hoạch cho

Kế Hoạch cho Tình Trạng Khẩn Cấp Gia Đình

ình trạng khẩn cấp có thể xảy ra vào bất cứ lúc nào, thường không biết trước. Một số trình trạng khẩn cấp có thể buộc gia đình phải di tản ra khỏi nhà: tình trang khác có thể buộc cả khu láng giềng di tản, trong khi một số khác lai giữ gia đình ở tại nhà trong nhiều ngày. Tình trạng khẩn cấp không thường xảy ra vào buổi tối khi gia đình ở nhà, mà có thể xảy ra khi quý vi đang ở chỗ làm và con đang ở trường. Nếu phải di tản ra khỏi nhà hay bị cắt những dịch vụ cơ bản như nước, khí đốt, điện hay điện thoại, quý vị và gia đình có biết phải làm gì không?

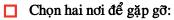




Lập kế hoạch cho tình trạng khẩn cấp



- Bàn thảo loại tình trang khẩn cấp nào có thể xảy ra nhất tại khu vực của quý vị. Bàn thảo điều cần làm trong mỗi trường hợp.
- Xác định lối thoát tốt nhất từ nhà. Tìm hai lối thoát cho mỗi phòng.
- Biết rõ các hiệu lệnh cảnh giác của cộng đồng: hiệu lệnh này ra sao và quý vi phải làm vì khi nghe hiệu lệnh.



- 1. Ngay bên ngoài nhà của quý vị trong trường hợp khẩn cấp bất ngờ, như hỏa hoan.
- 2. Ngoài khu láng giềng trong trường hợp quý vị không thể trở về nhà.
- Mọi người phải biết địa chỉ và số điện thoại liên lạc lúc khẩn cấp
- Yêu cầu bà con hay bạn bè ngoài tiểu bang làm người "liên lạc gia đình" của quý vị.
- Sau khi thảm họa xảy ra, điện thoại viễn liên thường rất dễ gọi. Người nhà nên gọi cho người này và cho họ biết mình đang ở đâu.
- Hỏi về việc chăm sóc thú nuôi trước và sau thảm họa. Không được cho thú nuôi ở trong nơi trú ẩn khẩn cấp hay tại một số khách sạn. Liên lạc với hội nhân đạo địa phương để biết thêm thông tin. Dự trù cách chăm sóc thú nuôi.
- Bàn thảo bất cứ nhu cầu đặc biệt nào mà người nhà có thể cần. Thí du, lão niên và người tàn tật có thể cần thêm giúp đỡ để di tản hay có nhu cầu đặc biệt một khi đến ở nơi trú ẩn.
- Lập kế hoach khẩn cấp tai nơi làm việc, trường học của con hay trung tâm giữ trẻ ban ngày và những nơi khác mà gia đình của quý vị đến ở đó. Nhớ cho tất cả người nhà đều biết được những nơi khác nhau.







Hoàn tất danh sách kiểm tra này


- Dán số điện thoại khẩn cấp (cứu hỏa, cảnh sát, cấp cứu, liên lạc gia đình, v.v...) trên tất cả các điên thoại.
- Chỉ cho con cách và khi nào thì nên gọi số 911 để được giúp đỡ khẩn cấp.
- Cho tất cả người nhà có trách nhiệm biết cách và khi nào thì tắt nước, khí đốt và điện tại công tắc chánh. Để dụng cụ cần thiết gần van ngắt khí đốt và nước. Chỉ ngắt nếu quý vị nhìn thấy, ngửi, hay nghe khí đốt. Nếu ngắt khí đốt, quý vị cần có nhân viên chuyên nghiệp để mở lai.
- Chỉ cho người nhà cách dùng bình chữa lửa và nơi cất bình này.
- Lắp máy báo khói tại mỗi tầng nhà, đặc biệt là gần phòng ngủ.
- ☐ Tìm xem có nguy hiểm trong nhà không.
- Dể sẵn Túi Tiếp Liệu Khẩn Cấp.
- Học lớp Sơ Cứu và CPR (Hô hấp nhân tạo) của hội Hồng Thập Tự Mỹ.

Tập luyện và theo kế hoạch của mình

Tập luyện kế hoạch di tản khi có hỏa hoạn và khẩn cấp ít nhất hai lần một năm.

Thay nước uống và thức ăn trong Túi Tiếp Liệu Khẩn Cấp mỗi sáu tháng.

Kiểm tra máy báo khói hàng tháng và thay pin ít nhất mỗi năm một lần.





- ☐ Kiểm tra các ổ điện. Không dùng quá tải mạch điên.
- Lấp máy báo khói. Thổi sạch và kiểm tra báo khói mỗi tháng một lần. Thay pin ít nhất mỗi năm một lần.
- Dể còi tại mỗi phòng ngủ để đánh thức người nhà khi có hỏa hoạn.
- ☐ Mua bình chữa lửa loại A-B-C.
- ☐ Để thang xếp tại mỗi tầng nhà.
- Xem có nên lắp hệ thống phun nước trong nhà.

Điền vào, sao chụp và đưa cho tất cả những người trong nhà

Nơi gặp nhau khi khẩn cấp (bên ngoài nhà): Số điện thoại khẩn cấp

Nơi gặp nhau (bên ngoài khu láng giềng):

Điện thoại:

Đia chỉ:_

Liên lac gia đình:

Diện thoại (Ban ngày)_____

Điện thoại (Buổi tối)

An toàn hỏa hoạn

- Hoach định hai lối thoát ra ở mỗi phòng.
- Chỉ cho người nhà bò sát đất khi thoát ra nơi có lửa.
- Chỉ cho người nhà biết là không mở cửa đang nóng. Trong lúc lửa cháy, sờ vào bên dưới cửa bằng lưng bàn tay. Nếu nóng, không mở cửa. Dùng cách khác để ra khỏi phòng.

Khi có hỏa hoạn hay trường hợp khẩn cấp, quý vị phải di tản ngay ra khỏi nhà, căn hộ hay nhà di động khi có thông báo. Quý vị nên sắn sàng ra khỏi đó nhanh chóng.

Khai triển kế hoạch thoát hiểm bằng cách vẽ sơ đồ nhà của quý vị. Chỉ chỗ dự trữ khẩn cấp (Túi Tiếp Liệu Khẩn Cấp), bình chữa lửa, máy báo khói, thang xếp, túi sơ cứu và các điểm ngắt điện nước.

Kế đến dùng viết màu để vẽ sơ đồ đường nối ít nhất hai lối thoát từ mỗi phòng.

Tập luyện bài tập di tản khẩn cấp ít nhất hai lần mỗi năm.

Trong trường hợp khẩn cấp đe dọa đến

dịch vụ y tế khẩn cấp

Sở Cảnh Sát:

Sở Cứu Hỏa:

Bệnh viện:

Bác sĩ gia đình:

tánh mạng, gọi số 911 hay số của hệ thống

Tìm xem có nguy hiểm

Trong thảm họa, những đồ vật bình thường trong nhà có thể gây thương tích và hư hại. Bất cứ thứ gì có thể di chuyển, ngã, vỡ hay gây cháy là mối nguy hiểm tiềm tàng.

Giấy tờ quan trọng của gia đình

nước, có thể mang đi được

và công khố phiếu

an sinh xã hôi, hồ sơ

☐ Thể thông hành, thể

chích ngừa

Số trương mục

ngân hàng

khai tử)

Để những hồ sơ này trong hộp không thấm

Di chúc, hợp đồng bảo hiểm, hợp đồng,

Số trương mục thẻ tín dụng và hãng làm

Danh sách những món đồ gia đình có giá

Hồ sơ gia đình (giấy khai sanh, kết hôn,

tri, số điện thoai quan trong

văn kiện chuyển nhượng, chứng khoán

- Sửa chữa dây điện bị hư và đường nối khí đốt bị rò rỉ.
- Cột chặt các kệ lại.
- Dể những thứ lớn và nặng ở kệ thấp hơn.
- Cột chặt máng đèn trên đầu.
- Cố định máy nước nóng. Buộc vào chốt tường.
- Sửa chỗ nứt trên trần nhà hay nền nhà.
- Dể thuốc diệt cỏ, côn trùng và sản phẩm dễ cháy xa nguồn nhiệt.
- Dể giẻ lau dính dầu hay rác trong thùng kim loại có nắp.
- Chùi sạch và sửa ống khói, đường ống khói, chỗ nối thông gió và lỗ thoát khí đốt.



Không theo tranh ảnh và kiếng trên giường.