خطة الطوارئ العائلية

حّدث الحالات الطارئة في أي وقت. وغالبا دون سابق إنذار. وبعضها يجبر الأسر على إخلاء منازلها؛ بينما يستلزم بعضها الآخر إخلاء الجوار كاملاً. ويقضى بعضها الآخر لزوم الأسر لمنازلها لأيام. ولا خَدث الحالات الطارئة دائما في انقطعت الخدمات الأساسية كالماء. أو الغاز. أو الكهرباء أو الهواتف. فهل تعلم أنت أو أسرتك ما ينبغي القيام به؟

وأفضل ما يجعل الأسر تستعد للتعامل مع الحالات الطارئة هو القيام مسبقا بتجهيز خطط للطوارئ. ويحتاج كل شخص إلى خطة للعمل, والمدرسة والمنزل فمعرفة ما ينبغي القيام به يشكل حماية لكم على أحسن وجه ويعد

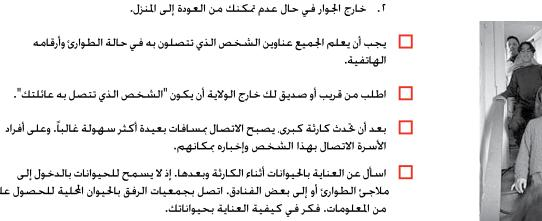
ضع خطة للطوارئ







रतम । पिर्वारी





المساء وأفراد الأسرة في المنزل, بل قد حَدث وأنت في العمل والأولاد في المدرسة. فإن اضطررت لإخلاء منزلك أو إذا ما

. خارج منزلك مباشرة إذا ما طرأ حادث ما، كحريق. خارج الجوار في حال عدم تمكنك من العودة إلى المنزل.

الأسرة الاتصال بهذا الشخص وإخباره بكانهم.


من المعلومات. فكر في كيفية العناية بحيواناتك.

ملاجئ الطوارئ أو إلى بعض الفنادق. اتصل بجمعيات الرفق بالخيوان الحلية للحصول على المزيد

. والأماكن الأخرى حيث تقضى عائلتك الوقت. تأكد من اطلاع جميع أفراد الأسرة على الخطط

🔲 ابحث في أي احتياجات خاصة لأفراد الأسرة فقد يحتاج المسنون والعاجزون مساعدة إضافية في المغادرة أو ربما يعوزون احتياجات خاصة ما إن يدخلوا الملجأ.

🔲 ابحث في خطط الطوارئ في مكان عملك. ومدرسة أولادك أو مركز الرعاية اليومي







عند وقوع الكارثة

تذكر أن ...

🔲 خصر حركة حيواناتك أو تؤمن

تطرأ حالة تهدد الحياة.

ابق بعيدا عن أسلاك الطاقة

المتدلية.

اتصل بالشخص الذي تتصل به

خَفَق من جيرانك، سيما أولئك

الأسرة. لا تستخدم الهاتف ثانية ما لم

الذين يعيشون بمفردهم. أو المسنين أو

احتفظ بهدوئك وتحلى بالصبر

- 🔲 نفذ خطة الطوارئ.
- 🔲 خَفَق من الإصابات. قم بالإسعافات الأولية ولا تتصل بالرقم ٩١١ إلا في الحالات المهددة للحياة. 🔲 اتبع نصيحة موظفي الطوارئ الحليين.
 - □ استمع إلى الراديو أو التلفاز للحصول على آخر الأخبار والتعليمات.
 - 🔲 غادر المنزل، إن طُلِب القيام بذلك. ارتد ملابسا واقية وأحذية متينة.

حقق من وجود الأضرار في منزلك

- 🔲 استخدم المصابيح التي تعمل بالبطارية. لا تشعل الثقاب أو الشموع.
 - 🔲 لا تشعل الأزرار الكهربائية إلى أن تستبعد الضرر. 🔲 أغلق أي مرافق متضررة أخرى.
- 🔲 خَقق من الحريق. مخاطر الحريق والخاطر المنزلية الأخرى. خَرى رائحة الغاز. بدءا من مسخن الماء. إذا شممت، أو سمعت، أو رأيت غازا. أو شككت بتسرب غاز. أقفل صمام الغاز الرئيسي.
 - افتح النوافذ وأخرج الجميع خارجا بسرعة.
 - 🔲 نظف الأدوية. والمبيضات. والبنزين والسوائل القابل للاشتعال المسكوبة حالا.

يريد الصليب الأحمر الأمريكي ومديرية الخدمات الصحية في مدينة و ضواحي لوس أنجلوس من الأفراد والأسر أن يستعدوا لجميع أنواع الطوارئ. إننا نؤمن أن الاستعداد للطوارئ ينقذ حياتكم ونحث الجميع على اتخاذ أكبر قدر مكن من الخطوات الواردة في هذا الكتيب للمساعدة على ضمان سلامتكم.





للحصول على المزيد من المعلومات حول الاستعداد للطوارئ. زوروا موقع www.lapublichealth.org أو www.labt.org أو www.lapublichealth.org

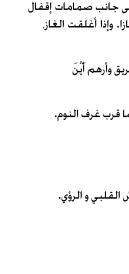








كمل القائمة التالية
صع أرقام الطوارئ (الإطفاء. الشرطة. الإسعاف. الشخص الذي تتصل به الأسرة. إلخ) إلى جانب جميع أجهزة الهاتف.
🔲 علِّم أولادك كيف ومتى يطلبون الرقم ٩١١ للمساعدة في حالات الطوارئ.
اطلع جميع أفراد الأسرة المسؤولين على كيفية إغلاق مفاتيح الماء, والغاز والكهرباء الرئيسية , ومتى يقومون بذلك، احتفظ بالأدوات الضرورية إلى جانب صمامات إقفال الغاز والماء. لا تغلق الغاز إلا إذا رأيت, أو شممت, أو سمعت غازا. وإذا أغلقت الغاز ستحتاج إلى اختصاصي لفتحه من جديد.
علم كل فرد من أفراد الأسرة كيفية استخدام جهاز إطفاء الحريق وأرهم أيْنَ ختفظ به.
🔲 ركب أجهزة إنذار ضد الدخان في كُلِّ مستوى من منزلك. سيما قرب غرف النوم.
🔲 قم بالبحث عن الأخطار في منزلك.
🔲 جهز مجموعة احتياجات الطوارئ.
🔲 خذ دورة الصليب الأحمر الأمريكي للإسعافات الأولية و الانعاش القلبي و الرؤي.
جرب خطتك وحافظ عليها جرب خطط الحريق وإخلاء المنزل مرتين في السنة على الأقل. استبدل الماء والطعام في مجموعة جّهيزات الطوارئ كل ستة أشهر.
اختبر أجهزة الإنذار ضد الدخان مرة في الشهر وغير البطاريات مرة في السنة .



املاً ما يلي. وانسخه ووزعه على جميع أفراد

تفحص الخارج الكهربائية. لا خَمل

الخارج الكهربائية أكثر ما ختمل.

أجهزة الإنذار ضد الدخان وجربها مرة فى

الشهر. غير البطاريات مرة على الأقل كل

لإيقاظ أفراد الأسرة في حالة نشوب حريق.

اشتر جهاز إطفاء حريق نوع A-B-C.

احصل على سلم قابل للطي في كُلِّ

□ ركب أجهزة إنذار ضد الدخان. نظف

🔲 احتفظ بصافرة في كُلِّ غرفة نوم

طابق علوي من منزلك.

🔲 فكرفى تركيب مرشات منزلية.

مكان اللقاء في حالة الطوارئ (خارج المنزل):

مكان اللقاء (بعيدا عن الجوار):

رقم الهاتف:

الشخص الذي تتصل به الأسرة!

رقم الهاتف (أثناء النهار)_

رقم الهاتف (في المساء)_

لسلامة من الحريق

- حدد مخرجين للنجاة من كل غرفة. 🔲 علم أفراد الأسرة البقاء قريبين من الأرض عند الهروب من الحريق.
- علم أفراد الأسرة عدم فتح الأبواب الساخنة أبداً. فعند حدوث حريق. خسس أسفل الباب بظهر يدك. فإن كان ساخناً. لا تفتحه. استخدم الطريقة الأخرى

فى حالة حدوث حريق أو حالة طارئة أخرى. قد يقضى الأُمر مغادرة منزلك، أو شعتك، أو منزلك المتنقل لحَظة الإخطار بالحالة الطارئة، عليك أن تكون مستعدا للخروج بسرعة

ضع خطة نجاة برسم مخطط لكان إقامتك. أشر إلى مواقع معدات الطوارئ (مجموعة تجهيزات الطوارئ). أجهزة إطفاء الحريق، أجهزة الإنذار ضد الدخان، السلالم القابلة للطي، علب الإسعافات الأولية وأماكن إغلاق المرافق.

ومن ثم استخدم قلما ملونا لرسم خط متقطع يحدد مخططا لسبيلين للخروج من كل غرفة. حدد مكاناً خارج منزلك ليجتمع فيه أفراد الأسرة.

في حالة الطوارئ التي تهدد الحياة. اطلب الرقم ٩١١ أو رقم

أرقام هواتف الطوارئ

قسم الشرطة:

قسم الإطفاء:

الستشفي:

طبيب الأسرة:

رقم الهاتف:

خدمات الطوارئ الطبية الحلية

تمرن على مغادرة المنزل في حالات الطوارئ مرتين كل سنة على الأقل.

مستندات عائلية هامة

احتفظ بهذه السجلات في حافظة مضادة للماء. قابلة

🔲 الوصايا، بوليصات التأمين، العقود، صكوك العقارات، الأسهم والسندات

- 🔲 جوازات السفر بطاقات التأمين الاجتماعي، شهادات التلقيح
 - 🔲 أرقام حسابات البنوك
- اً أرقام حساب بطاقة الاعتماد
- 📘 حَرِّدٌ بِالأَشْياءِ التَّمينة في المنزل، وأرقام الهواتف
- 🔲 سجلات الأسرة (شهادات الميلاد, الزواج, الوفاة)

لا تعلق اللوحات والمرايا فوق الأسرّة.

البحث عن الخاطر

في حال حدثت كارثة ما. يمكن أن تسبب المواد الاعتيادية في المنزل الضرر والأذي. فقد يشكل أي شيء يتحرك، أو يسقط أو ينكسر خطرا محتملاً.

- السلح الأسلاك الكهربائية المعطلة وتوصيلات الغاز التي تقوم بالتسريب.
 - 🔲 ثبت الرفوف بشكل آمن.
 - 🔲 ضع المواد الكبيرة الثقيلة على رفوف
 - 🔲 ثبت بإحكام تمديدات النور العلوية.
 - 🗌 أمن سخان الماء. شده بمسامير كبيرة.
- 🔲 أصلح الصدوع في السقوف أو الأساسات.
- 🔲 خزن منتجات مكافحة الأعشاب الضارة. ومبيدات الحشرات والمواد القابلة للاشتعال بعيدا عن
 - 🔲 ضع قطع قماش التلميع الزيتية أو النفايات في أوعية معدنية مغطاة.
 - 🔲 نظف وأصلح المداخن وأنابيبها، ووصلات الخارج ومخارج الغاز.